

За да се използва помощната система първо е необходимо да влезете в сайта на Резонанс ООД с вашето потребителско име и парола.

Вход

Потребителско име

Парола

Запомни ме ☐

Идентификация

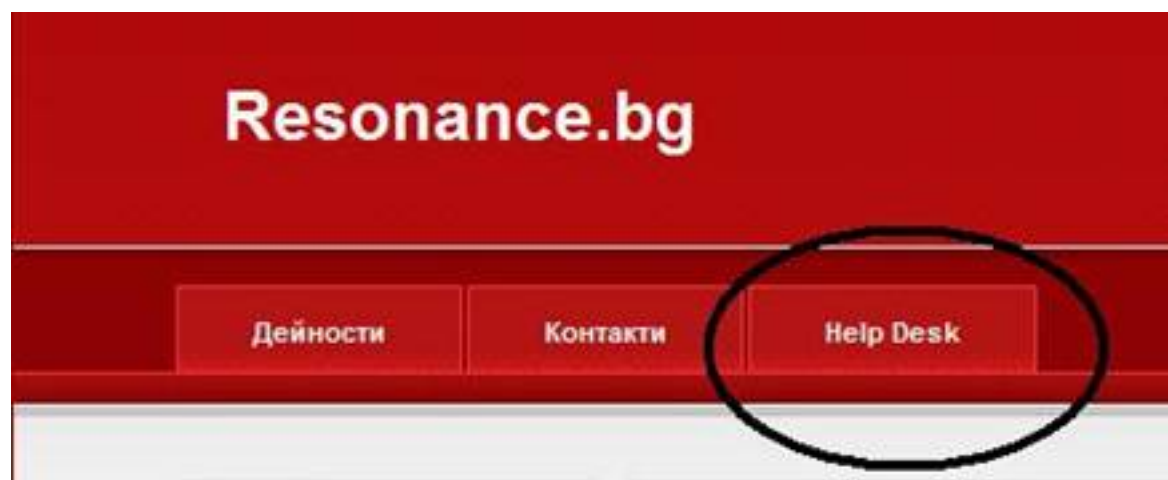
[Забравена парола?](#)

[Забравено потребителско име?](#)

[Регистрирайте се](#)


Системата автоматично ще ви пренасочи към помощната система. възможно и ръчно влизане в помощната система чрез кликане на (Хелп Деск).

Също така е
линка Help Desk



При влизане в помощната система се вижда информация за потребителя, бутон за задаване на нов въпрос и списък с вече зададените въпроси, като в него има подробна информация за всеки въпрос.


[Home](#) ► [Help Desk](#)



Потребител: sven
Група: user
Организация: Service.bg



[Зад](#)

Default Category
If there are no other suitable categories submit your tickets here :)

Име на Въпрос	Отговори	Последни Отговори
 Не ми работи принера sven: 20-May-2009	1	20-May-2009 (12:45)

(Всички, Отворени)

ФАМА
ФАМА

Име на Въпрос	Отговори	Последни Отговори
 Искам нов компютър sven: 20-May-2009	1	20-May-2009 (12:46)
 Няма Интернет sven: 20-May-2009	1	20-May-2009 (12:17)

(Всички, Отворени)

Ticket System Resonance Ltd